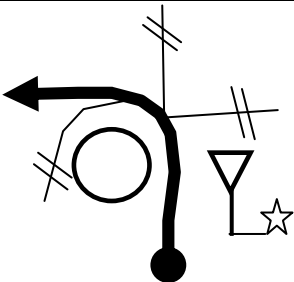
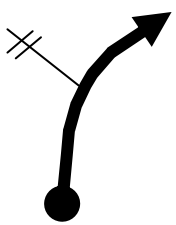

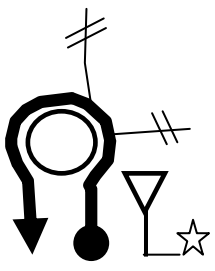


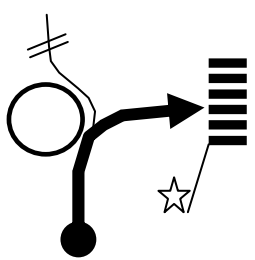


# TRAMO DE CALIBRACION SAN LORENZO - LA CALZADA

TOTAL	PARCIAL	DIRECCION	INFORMACION	REGRESIVO
0,000			SALIDA: SEÑAL CEDA EL PASO. SALIENDO DEL APARCAMIENTO DEL AMBULATORIO DE SAN LORENZO	11,090
		Tiempo:	GC-308	
2				
		Tiempo:	GC-308 X GC-310	
3			1ª ROTONDA, GIRAR A 1 M DEL INTERIOR	
		Tiempo:	GC-310	
4				
		Tiempo:	GC-310 X GC-308	
11,090			FIN: PRINCIPIO DEL PASO DE PEATONES PINTADO EN EL SUELO	0,000
		Tiempo:	GC-308	